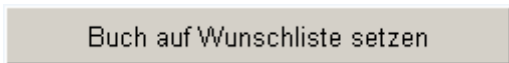


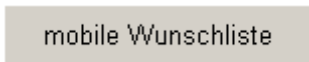
Sie kennen sicher die Situation: Sie sind unterwegs und kommen an einem Buchladen vorbei. Jetzt könnten Sie sich ja noch das Buch ansehen, das Ihnen vor kurzem empfohlen worden ist. Doch: "Wie lautet der Titel?" "Wie heißt der Autor?" Mit der mobilen Wunschliste können Sie für solche Fälle vorsorgen. Laden Sie sich die Titel, die Sie interessieren auf Ihr Handy und scrollen Sie beim Buchhändler bequem durch die Liste. Kein Titel vergessen, kein Buch doppelt. Auch für Smartphones mit sehr kleinen Display geeignet.

Wie geht das? Nachfolgend die Schritt-für-Schritt-Anleitung:

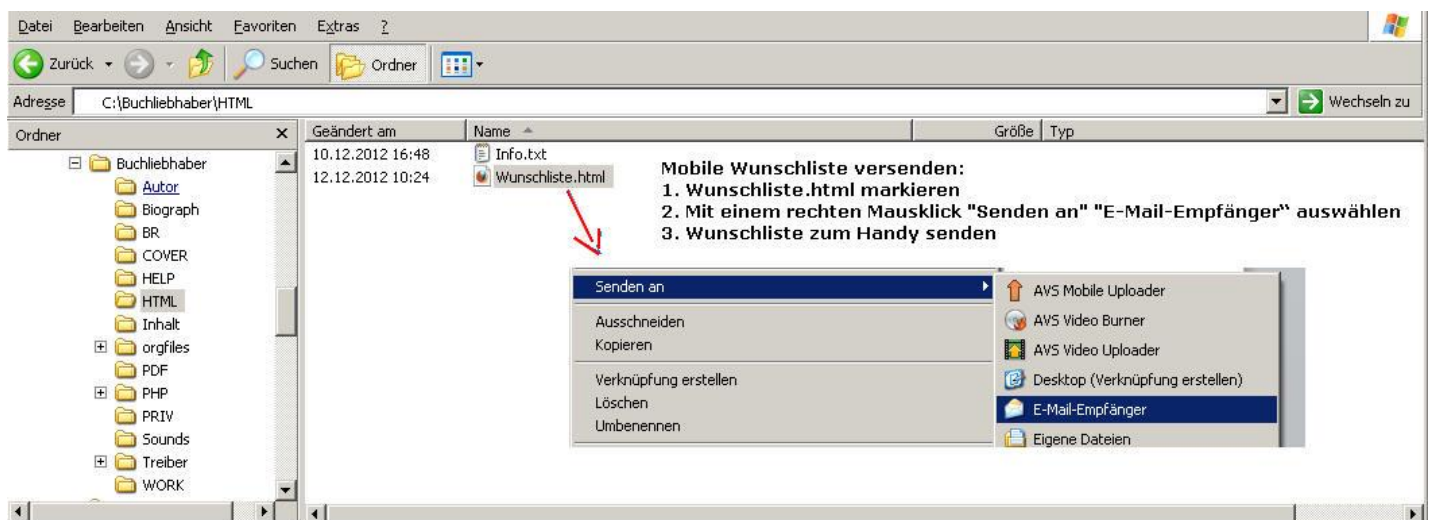
1. Um im Buchliebhaber ein Buch auf die Wunschliste zu setzen markieren Sie das Buch, klicken auf den Ordner Wunschliste und klicken auf den Schalter:



2. Ein Mausklick auf den Schalter:




erzeugt die Wunschliste.html. Die Datei können Sie per E-Mail an Ihr Smartphone schicken

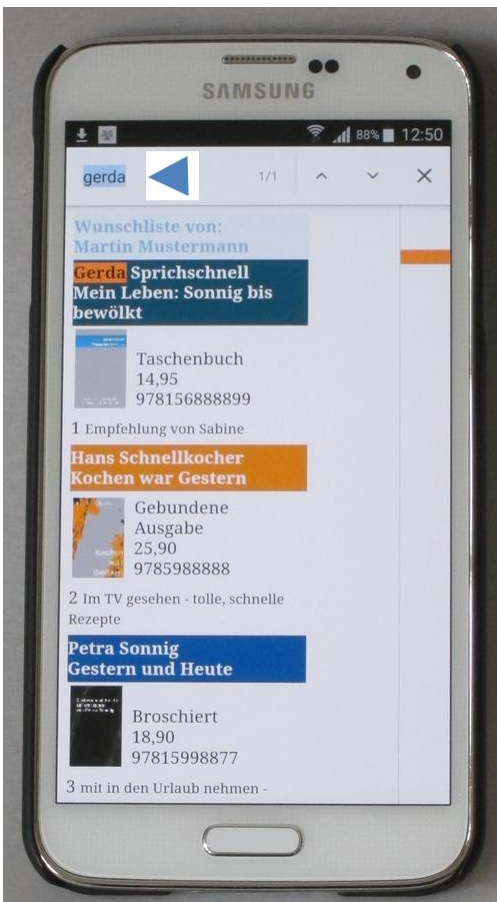
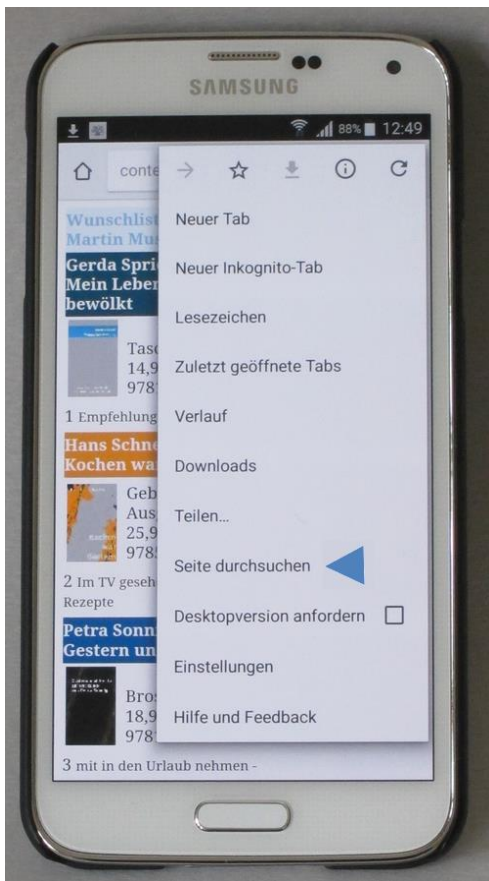


3. Öffnen Sie in Ihrem Smartphone den Anhang der gesendeten Email mit dem installierten Browser (z.B. Firefox oder Google Chrome):

In der Wunschliste suchen:



Um in der Wunschliste zu suchen, klicken Sie im Browser rechts oben auf das Symbol <Mehr>  und wählen Sie den Befehl <Seite durchsuchen>.



Geben Sie den Suchbegriff ein (hier: Gerda) und drücken Sie die Eingabetaste.

Die Treffer werden bei Google Chrome gelb markiert. Anhand der Markierungen sehen Sie die Treffer.

Mit den Pfeilsymbolen können Sie zu den gefundenen Treffern springen.

